

# HandiCalendarin mukautusopas

---

Opas tärkeimpiin mukautuksiin ja asetuksiin  
HandiCalendar Android



HandiCalendar




# Ilmoitusasetukset

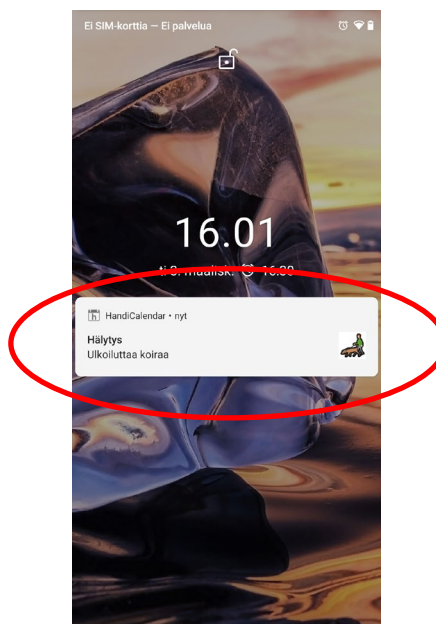
Kuinka HandiCalendarin hälytykset näytetään?

Koko näyttö  
Ilmoitus

<input type="checkbox"/>
<input type="checkbox"/>



*Koko näyttö  
(oletus)*



*Ilmoitus  
Ilmoitukset voi  
näyttää myös  
älykellossa.*

*(Jos näyttö on päällä ja  
HandiCalendar on aktiivinen,  
hälytysnäkyvä näkyy  
suoraan)*

# Puhetuki

Käytetäänkö puhetukea (synteesiä)?

Kyllä ☐  
Ei ☐

1. Paina *Puhetuki*-painiketta, jolloin se on korostettu.
2. Paina kohdetta kuullaksesi äänikuvauksen.



# Kalenterinäkymä - selaa

Voiko käyttäjä selata taaksepäin koko päivän sisällä?

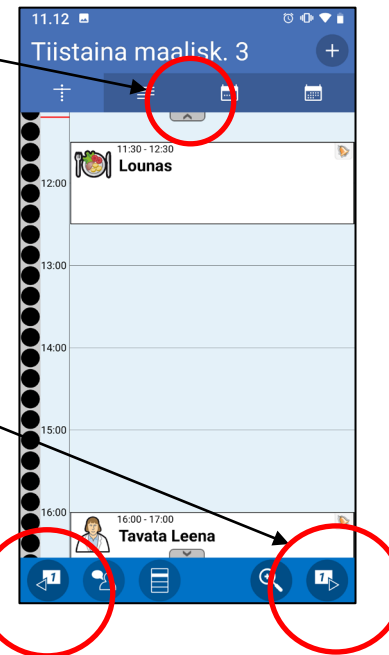
Kyllä ☐  
Ei ☐

Voiko käyttäjä selata nykyisen päivän edelle?

Ei sallittu ☐  
Kyllä, enintään 6 päivää ☐  
Kyllä, rajoittamaton ☐

Voiko käyttäjä selata taaksepäin edellisiin päiviin?



Kyllä ☐  
Ei ☐



# Kalenterinäkymä - aktiviteetit


Näytetäänkö aktiviteetin digitaalinen aika?

Kyllä  
Ei

☐  
☐

Näytetäänkö aktiviteetin teksti?

Kyllä  
Ei

☐  
☐


# Aktiviteettinäkymä

Voiko käyttäjä poistaa aktiviteetin?

Kyllä ☐  
Ei ☐

Voiko käyttäjä muokata aktiviteettia?

Kyllä ☐  
Ei ☐



Viimeinen neljännes  
viitenä pisteenä  
Digitaalinen aikalaskuri

☐  
☐

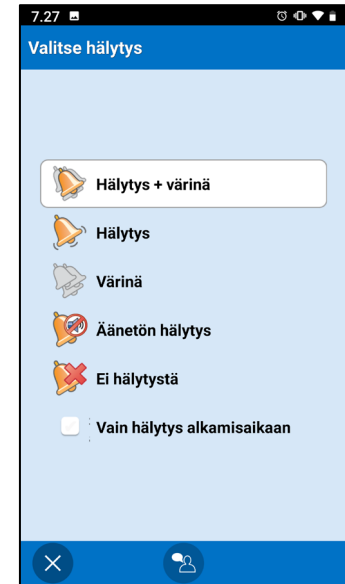
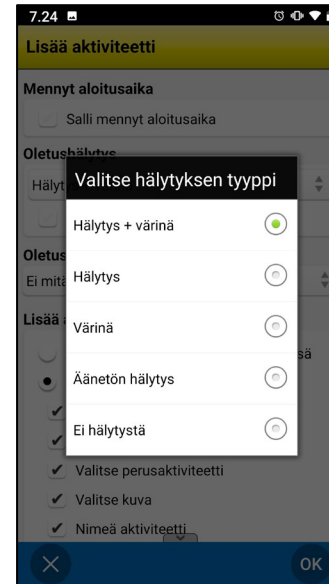
# Lisää aktiviteetti - oletushälytys

Millainen hälytys valitaan ennakkoon?

Hälytys + värinä  
Hälytys (äänisignaali)  
Värinä

Hiljainen hälytys (äänetön)  
Ei hälytystä (ei lainkaan ilmoitusta)  
Vain hälytys alkamisaikaan


Hälytystyyppin voi silloin asettaa aktiviteetin mukaan.



# Lisää aktiviteetti

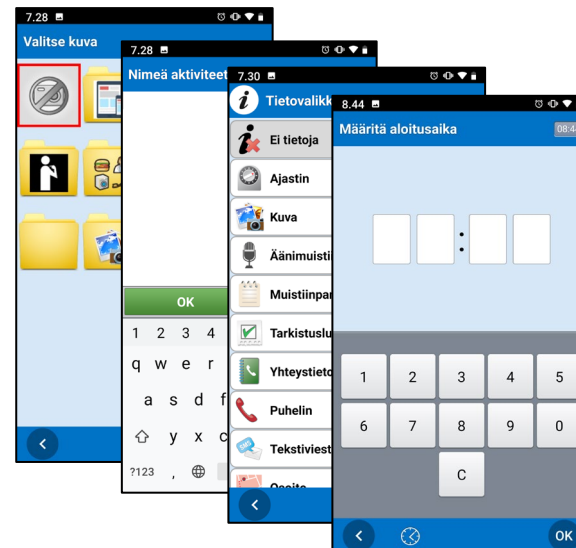
Voiko käyttäjä lisätä aktiviteetteja jo ohitettuun aloitusaikaan?

Kyllä ☐  
Ei ☐

Voiko käyttäjä lisätä aktiviteetteja muokkausnäkymässä vai vaihe vaiheelta -ohjelmassa?

Muokkausnäkymässä ☐  
Vaihe vaiheelta -  
ohjelmassa ☐

Muokkausnäkymä



vaihe vaiheelta

Valitse kohdassa **Asetukset**|**Lisää aktiviteetti**.



# Lisää aktiviteetti muokkausnäkylässä

Jos muokkausnäkyvä valitaan, mitkä näkymät on valittava?

Voiko käyttäjä valita perusaktiviteetin?

Kyllä ☐  
Ei ☐

Voiko käyttäjä valita aktiviteetin tyyppiä?


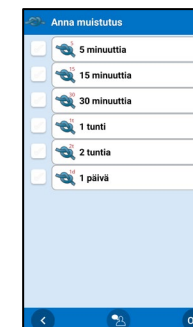
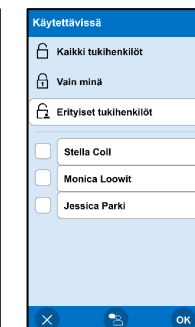

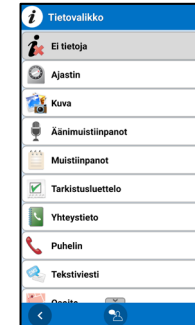
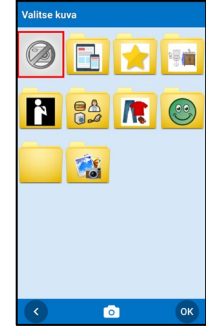
Kyllä ☐  
Ei ☐



# Lisää aktiviteetti vaihe vaiheelta

Jos valitaan vaihe vaiheelta, mitkä näkymät näytetään?

Valitse päivämäärä  
Valitse tyyppi  
Valitse perusaktiviteetti  
Valitse kuva  
Nimeä aktiviteetti  
Tietovalikko  
Poista, kun on kulunut  
Tarkista ja hälytys  
Valitse kategoria  
Käytettävissä  
Anna muistutukset  
Määritä aloitusaika  
Määritä päättymisaika

Valitse kohdassa **Asetukset**|**Lisää aktiviteetti**.

# Muokkausnäkymä

Mitkä toiminnot on oltava muokkausnäkyssä?

Päivämäärä  
Päättymisaika  
Koko päivä  
Tarkistettavuus  
Poista, kun on kulunut  
Luokka

Perjantaina 9 syyskuuta vk36

Nimi: Nimeä aktiviteetti

Aloitusaika: ---:--

Päättymisaika: ---:--

Kesto: ---:--

Koko päivä: Ei

Poista, kun on kulunut: Ei

Kategoria: Ei mitään

Käytettävissä: Minä ja tukihenkilöt

Kuva

i

< Home Close Refresh OK

Tiedot  
Hälytyksen  
tyyppi  
Muistutus

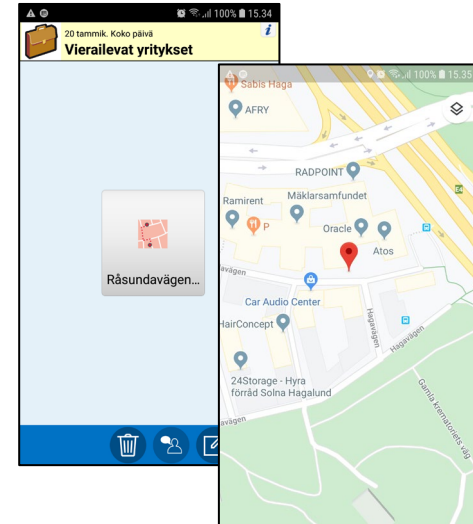
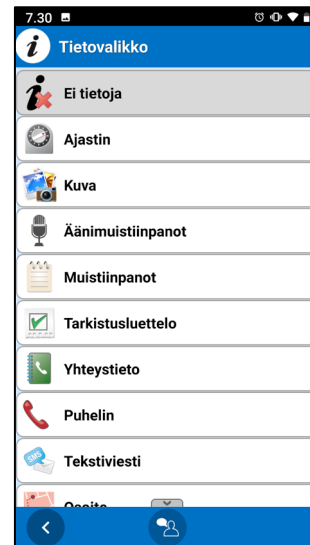
# Yhdistä toiminto aktiviteettiin

- Saat tiedot tarvittaessa
- Ei tarvetta hakea

Mitkä toiminnot on näytettävä tietovalikossa ja oltava yhdistettävissä aktiviteettiin?

Ajastin	<input type="checkbox"/>
Kuva	<input type="checkbox"/>
Äänimuistiinpanot	<input type="checkbox"/>
Muistiinpanot	<input type="checkbox"/>
Tarkistuslista	<input type="checkbox"/>
Yhteystieto*	<input type="checkbox"/>
Puhelin*	<input type="checkbox"/>
SMS*	<input type="checkbox"/>
Osoite	<input type="checkbox"/>
Linkki	<input type="checkbox"/>
Kolmannen osapuolen sovellus	<input type="checkbox"/>

\*Yhdistetty laitteen sisäiseen sovellukseen



*Esimerkki yhdistetystä osoitteesta*

# Kalenterivalikon toiminnot

Voiko käyttäjä lisätä uusia aktiviteetteja?

Kyllä ☐  
Ei ☐

Voiko käyttäjä käyttää ajastinta?

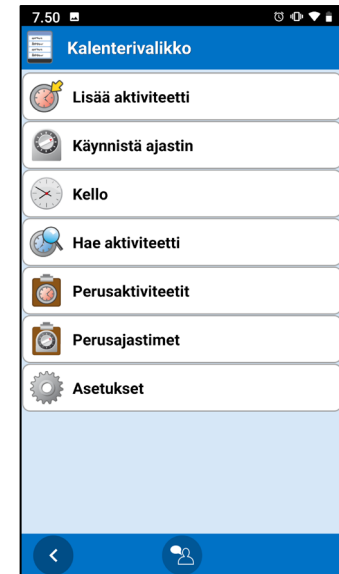
Kyllä ☐  
Ei ☐

Voiko käyttäjä tehdä aktiviteettien hakuja?

Kyllä ☐  
Ei ☐

Voiko käyttäjä hallinnoida perusaktiviteetteja ja perusajastimia?

Kyllä ☐  
Ei ☐




# Kalenterinäkymä - Aikanäyttö


Merkitäänkö kuukausi symbolilla vai viikon numerolla?

Kuukauden symboli	<input type="checkbox"/>
Kuukauden kuvamerkki	<input type="checkbox"/>
Viikon numero	<input type="checkbox"/>
Ei mitään	<input type="checkbox"/>

 Keskiviikkona maa... 

 Keskiviikkona maali... 

Keskiviikkona maalisk... 

Keskiviikkona maalisk. 4 

Voiko päivissä olla viikonpäivien värit vai ei?

Viikonpäivien värit	<input type="checkbox"/>
Ei viikonpäivien värejä	<input type="checkbox"/>

 Maanantaina maali... 

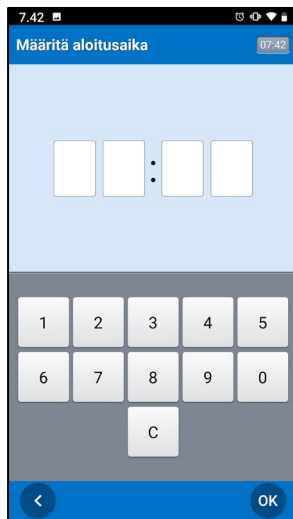
 Maanantaina maali... 

*Vihreä maanantai  
Sininen tiistai  
Valkoinen keskiviikko  
Ruskea torstai  
Keltainen perjantai  
Pinkki lauantai  
Punainen sunnuntai*

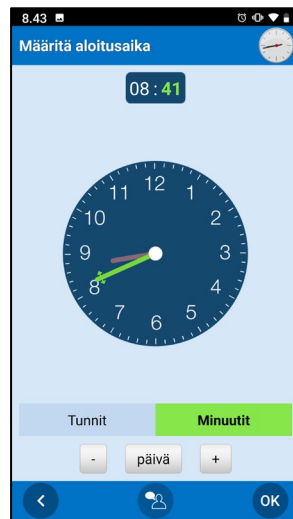
# Aikasyöte

Asetetaanko alkamis- ja loppumisaika digitaalisesti vai siirtämällä kellon viisareita?


Digitaalinen (numeroilla)	<input type="text"/>	<i>(Voit siis vaihtaa kahden menetelmän välillä)</i>
Analoginen (kellotaulu)	<input type="text"/>	
Digitaalinen analogisella painikkeella	<input type="text"/>	
Analoginen digitaalipainikkeella	<input type="text"/>	



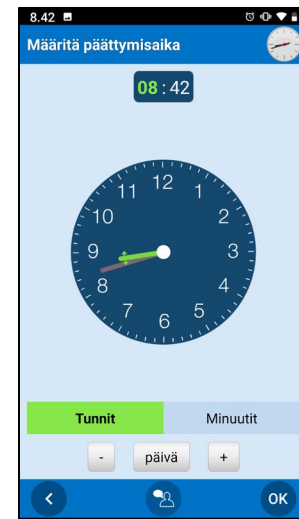
Digitaalinen



Analoginen



Digitaalinen  
painikkeella

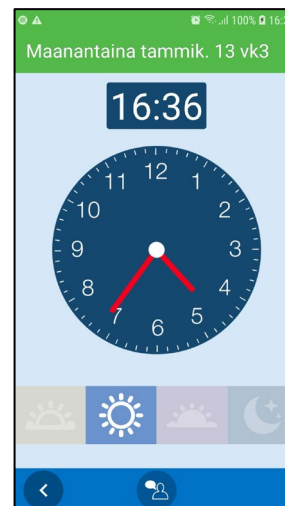
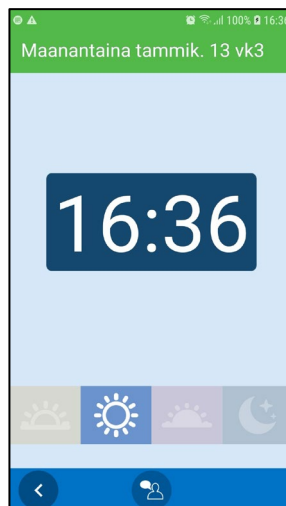
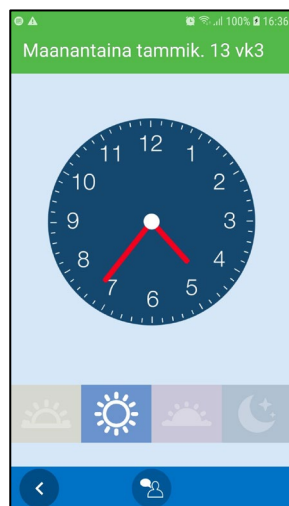


Analoginen  
painikkeella

# Kellonäkymä

Onko näytössä analoginen vai digitaalinen kello?

Analoginen ☐  
Digitaalinen ☐  
Analoginen ja digitaalinen ☐



Valitse kohdassa **Asetukset**|Kellonäkymä.



# Viikkonäkymä

Näytetäänkö toistuvat aktiviteetit?

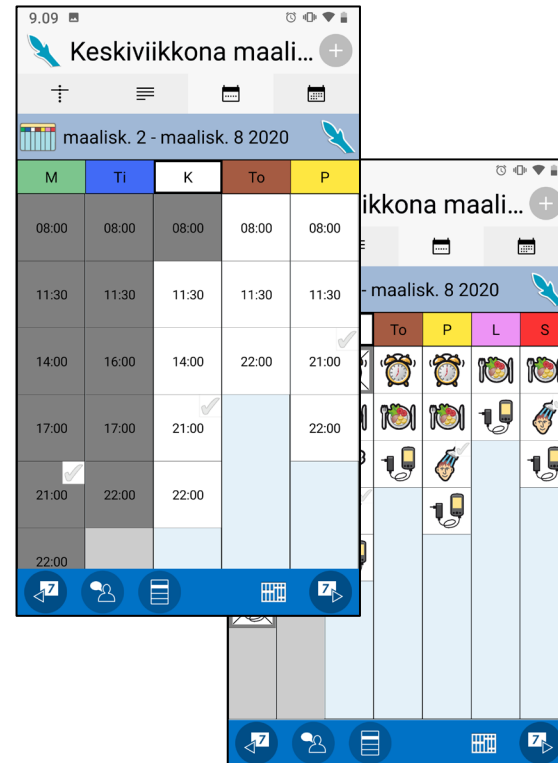
Kyllä ☐  
Ei ☐

Kuinka monta päivää näytetään  
viikkonäkymässä?

5 ☐  
7 ☐

Kuinka aktiviteetit näytetään?

Aina aika ☐  
Kuva ☐



# Käynnistä ajastin

Voiko käyttäjä valita perusajastimet?

Kyllä

Ei

☐  
☐

Voiko käyttäjä lisätä tekstiä uuteen ajastimeen?

Kyllä

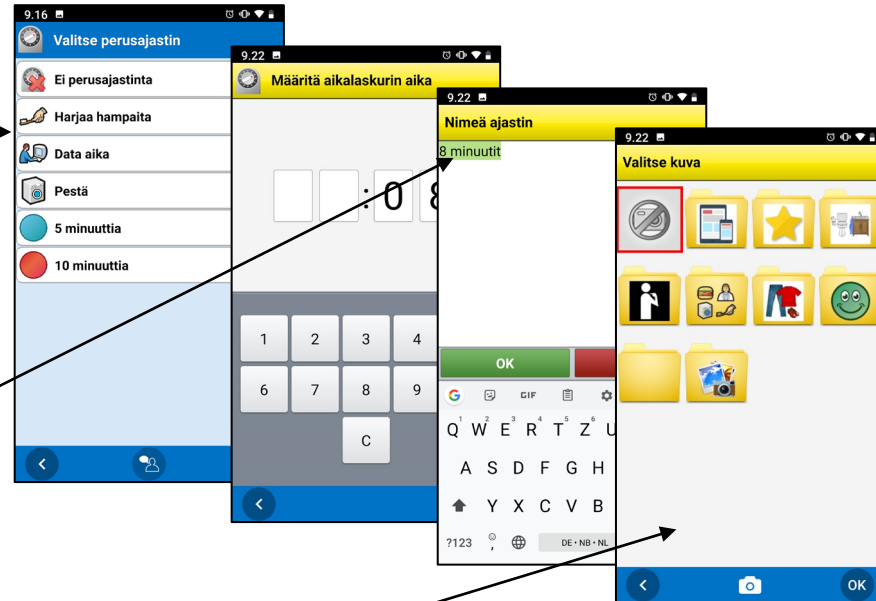
Ei

☐  
☐

Voiko käyttäjä valita kuvan uudelle ajastimelle?

Kyllä

Ei

☐  
☐

# Aktiviteettien tarkistettavuus

Itselle tai muille aktiviteetin tekemisen vahvistaminen (myAbilian kautta)



Valmis

Voiko käyttäjä tarkistaa aktiviteetteja?

Kyllä  
Ei

*Lisää suoraan  
perusaktiviteettiin*

*Tai muista valita,  
kun lisäät  
aktiviteetin*

# Käytä perusaktiviteetteja

- Esiasetetut aktiviteetit voivat helpottaa aktiviteettien lisäämistä
- Ehdotetut aktiviteetit voivat olla aktivoivia ja motivoivia

Mitä **perusaktiviteetteja** käyttäjä tarvitsee?



Voit myös yhdistää toiminnot perusaktiviteetteihin, katso kohta [Yhdistä toiminto aktiviteettiin](#).



# Käytä perusajastimia

- Esiohjelmoidut ajastimet voivat helpottaa ajastimien lisäämistä
- Samanaikaisesti voi olla käynnissä useita ajastimia, ja ne on erotettu nimillä ja kuvilla

Mitä **perusajastimia** käyttäjä tarvitsee?



# Hälytys – Hälytysääni

- Valitse hälytysääni eri aktiviteeteille.
- Valitse kohdassa Hälytysaika, kauanko hälytysäänen tulee (enintään) kuulua.
- Valitse seuraavista:

Signaali (ääni kuuluu kerran tai enintään 5 sekuntia)

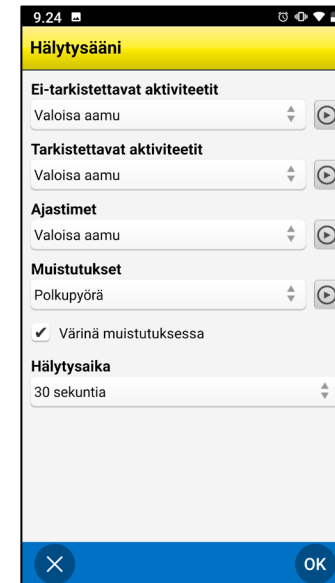
15 sekuntia

30 sekuntia

1 minuutti

2 minuuttia

5 minuuttia

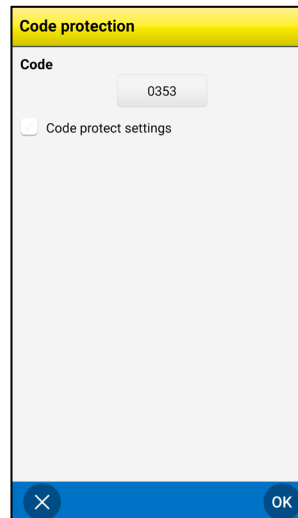



# Salasanan suojausasetukset

- Tämä estää asetusten, perusaktiviteettien ja ajastimien tahattomat muutokset

Tarvitseeko HandiCalendarin  
asetusvalikko koodisuojauksen?

Kyllä ☐  
Ei ☐





# Turvallisuuden ja itsenäisyyden apuväline

Lue lisää osoitteessa  
[www.abilia.com](http://www.abilia.com)